

Tablet infantil AT0237 - K714



Manual de instrucciones

1. En este sistema, los padres pueden tener el control en cinco aspectos: Gestión de aplicaciones, filtro de Internet, gestión del tiempo, estadísticas de datos y gestión multimedia.

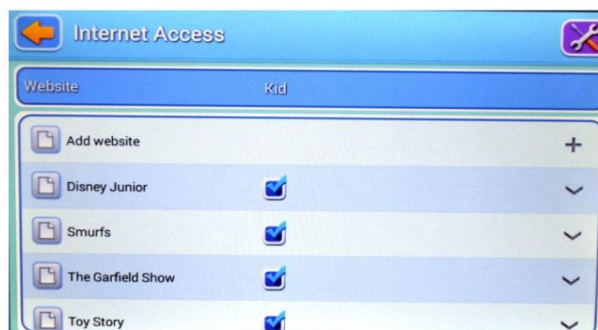
(1) Gestión de aplicaciones

Esta aplicación permite a los padres elegir la aplicación instalada adecuada para sus hijos. Vea lo siguiente:



(2) Filtro de Internet

Esta aplicación ha sido diseñada para ofrecer un filtro de Internet a los niños, de modo que pueda estar bajo el control de los padres. Vea lo siguiente:



(3) Gestión del Tiempo

Esta aplicación puede restringir el tiempo de uso de la tableta de los niños.

Hay dos secciones:

1. Restringir el tiempo de uso diario de los niños
2. Restringir el tiempo de uso semanal de los niños.

Tal como sigue:



(4) Estadísticas de datos

En las estadísticas, los padres pueden reconocer claramente no sólo el uso específico, sino también el hábito de uso de los niños. Véase a continuación:



(5) Gestión multimedia

En la gestión multimedia, los padres pueden añadir música, imágenes y vídeos para los niños, de modo que los niños pueden abrir el programa asociado en el panel de niños y disfrutar de inmediato de esos contenidos. Además, todos los niños pueden compartir esos archivos. Vea lo siguiente:



2. Funciones del panel principal

(1) El panel principal de los padres

Permite controlar todos los menús. Véase a continuación:



(2) Página de inicio de sesión para niños

Página de inicio de sesión para niños

Ver como sigue:



En esta página, se mostrarán todas las aplicaciones seleccionadas por los padres.

Véase a continuación:



3. Características

(1) Funcionamiento automático

El sistema de control puede funcionar automáticamente al reiniciar la tableta.



(2) Gestión de múltiples cuentas

Los padres pueden establecer una cuenta descartable para los niños, de esta forma, los padres puedan supervisar convenientemente.



(3) APP recomendada para niños

Los padres pueden elegir las aplicaciones seleccionadas aquí para los niños.

Esas aplicaciones se actualizarán periódicamente, para que los niños reciban las últimas y más populares recomendaciones.



(4) Personalizar entorno infantil

Los niños pueden cambiar la imagen de fondo, el marco de la aplicación y la imagen de inicio de sesión.



(5) Salir

Cuando los padres deban hacer frente a alguna emergencia, pueden salir de la aplicación de los niños al panel principal pulsando el botón de salida después de ingresar la contraseña.



4. Aplicación individual MODO INFANTIL

(1) Cámara de los niños

Esta cámara de los niños sustituye a la cámara original y ha sido rediseñada para los niños, de modo que será más fácil y adecuada para ellos.



(2) Calculadora para niños

Esta aplicación se ha personalizado para los niños y es muy colorida.



5. Panel principal:

Panel infantil

(1) Iniciar sesión en la cuenta de los niños.



(2) Introduzca la contraseña (En el caso de que la cuenta del niño tenga contraseña)



(3) Acceda a la página de inicio de los niños



(4-1) Acceda a la página de inicio de los niños después de pulsar el botón de configuración.



(4-2) Inicie sesión en la aplicación, pulse el botón "Definir aplicación".



(4-3-1) El icono del navegador entra en la página del navegador.

Vea lo siguiente:



(4-3-2) Disfrute del contenido



Panel para padres

(1) Pulsa el botón de inicio de sesión en la página de inicio para niños para acceder al sistema de control parental.



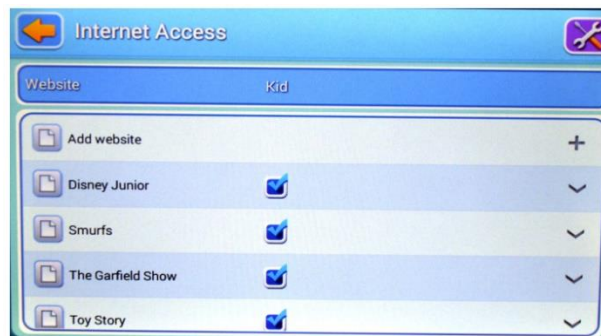
(2-1) Entra en la página del editor y rellena los datos de la cuenta de los niños, como el nombre, la fecha de nacimiento, la contraseña o la imagen.



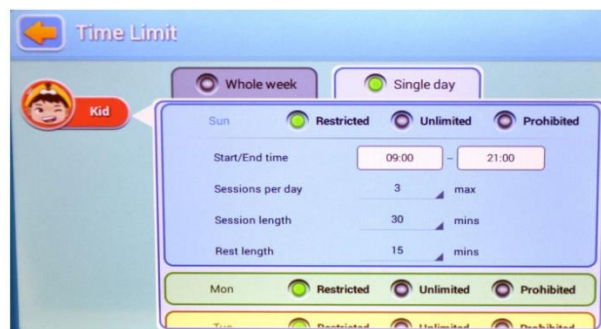
(2-2) Accede a la aplicación desde la página de inicio de los padres. De tal forma de poder definir las aplicaciones para los niños



(2-3) Los padres pueden entrar en la página de filtro de internet. De esta forma, eliminar páginas no deseadas y añadir las páginas web más útiles y adecuadas para sus hijos.



(2-4) Entre en la aplicación de tiempo restringido para poder determinar y restringir el tiempo de uso de la cuenta de los niños.



(2-5) Acceda a la aplicación de estadísticas de datos para visualizar los datos en porcentaje y tiempo del uso de la cuenta de los niños.



(2-6) Entre a la aplicación de configuración del sistema, edite informaciones y configuraciones del sistema. Esta información también aplica para la cuenta de los niños.

